

1 Opis programske opreme Mimics Medical

Materialise Mimics Medical, na kratko »Mimics Medical« je programsko orodje za vizualizacijo in segmentiranje medicinskih slik (na primer CT in MRI) ter upodabljanje 3D-predmetov. Mimics Medical se lahko uporablja kot medicinski pripomoček v mejah spodaj opisane izjave o predvideni uporabi.

Mimics Medical se lahko uporablja za nalaganje in obdelavo nizov 2D-slik iz številnih oblik zapisa, na primer: DICOM 3.0, BMP, TIFF, JPG in neobdelanih slik. Ko so slike obdelane, jih je mogoče uporabiti za številne aplikacije, ki omogočajo »Engineering on Anatomy«, vključno z meritvami, oblikovanjem, modeliranjem in 3D-tiskanjem.

Mimics Medical omogoča uporabnikom upravljanje in popravljanje segmentacije medicinskih slik, kot so slike CT in MRI. Izurjen uporabnik programske opreme lahko preprosto in natančno določi 3D-modele, ki jih nato v programu Mimics Medical pogleda, meri, uporabi za načrtovanje zdravljenja ter izdelavo izhodne datoteke, ki jo je mogoče uporabiti v aditivni proizvodnji (3D-tiskanje). Programsko opremo Mimics Medical je mogoče povezati tudi s programskimi paketi drugih ponudnikov.

Programska oprema Mimics Medical ni namenjena napovedovanju učinkovitosti medicinskega pripomočka.

2 Indikacije za uporabo

Mimics Medical je programski vmesnik in sistem segmentacije slik za prenos informacij medicinskih slik v izhodno datoteko. Programska oprema Mimics Medical je namenjena tudi za meritve in načrtovanje zdravljenja.

Izhodne datoteke programske opreme Mimics Medical se lahko uporabljajo tudi za izdelavo fizičnih kopij izhodnih datotek z metodami tradicionalne ali aditivne proizvodnje.

Fizične kopije se lahko uporabljajo v diagnostične namene v ortopediji ter pri maksilofacialnih in kardiovaskularnih posegih.

Programsko opremo Mimics Medical je treba uporabljati skupaj s strokovno klinično presojo.

3 Kontraindikacije

Programska oprema Mimics Medical ni namenjena mamografskemu slikanju.

4 Opozorila in priporočila

Programsko opremo Mimics Medical smejo uporabljati le usposobljeni medicinski strokovnjaki. Za pridobitev izkušenj vsem uporabnikom priporočamo udeležbo na usposabljanju, ki ga ponuja strokovnjak iz podjetja Materialise. Kot je zapisano v licenčni pogodbi za končnega uporabnika, Materialise med garancijskim obdobjem jamči, da bo programska oprema Mimics Medical brez bistvenih odstopanj delovala v skladu s funkcionalnimi specifikacijami iz dokumentacije. Podjetje zavrača vsa druga jamstva, bodisi izrecna bodisi naznačena, vključno s kakršnim koli jamstvom glede primernosti za določen namen, varnosti, delovanja ali učinkovitosti medicinske aplikacije ali naprave, za katero se uporablja Mimics Medical. Uporabnik mora izhodne datoteke, ki jih dobi s (pol-)avtomatsko segmentacijo v programu Mimics Medical, pred uporabo za kakršen koli namen znova preveriti.

Pri odločitvah o zdravljenju na podlagi 3D-rekonstrukcij se za predoperativno načrtovanje ali 3D-tiskanje priporoča, da je razdalja med rezinami in v njih manjša od 1 mm.

Mimics Medical prikazuje meritve s 4 števki za decimalno vejico. Natančnost meritev je omejena z velikostjo slikovnih pik na slikah.

Uporabnik mora skripte, ki jih napiše v jeziku Python, pred uporabo za kakršen koli namen vedno še enkrat preveriti. Skripte v jeziku Python, napisane za prejšnje različice programske opreme Mimics Medical, mora uporabnik prav tako znova preveriti, preden jih uporabi v najnovejši različici.

5 Nasveti iz prakse in previdnostni ukrepi

Pozor: V skladu z zvezno zakonodajo ZDA je prodaja tega pripomočka dovoljena samo zdravnikom ali po njihovem naročilu.

Mimics Medical lahko uporabljajo tudi biomedicinski inženirji ali osebje, ki jim je enakovredno po izobrazbi ali izkušnjah. Rezultate je treba uporabljati skupaj s strokovno klinično presojo.

Upoštevajte, da kakovost medicinskih slik določa natančnost 3D-modela v programski opremi Mimics Medical. Protokoli skeniranja so prepuščeni presoji uporabnika, vendar priporočamo, da upošteva in uporabi industrijske standarde. Za načrtovanje in/ali oceno možnosti zdravljenja je treba uporabiti samo slike, pridobljene pred manj kot šestimi meseci.

Koordinatni sistem Dicom se ponovno zažene za vsako serijo Dicom z vseh skenerjev Hitachi ter skenerjev Siemens Symphony, Sonata in Harmony s programsko opremo, starejšo od Syngo MR B13.

6 Navodila za uporabo

6.1. Zagon programske opreme Mimics Medical

Po namestitvi programske opreme v računalnik dvokliknite ikono Mimics Medical. Začnete lahko tudi tako, da kliknete **gumb Start → Vsi programi → Materialise Software → Mimics Medical**. Za klinične aplikacije izberite *Medical edition*.

Programska oprema podjetja Materialise je zaščitena s ključem. Ko prvič zaženete Mimics Medical ali ko poteče veljavnost ključa, se bo samodejno zagnal čarovnik za zahtevo ključa in vam pomagal pri postopku registracije. Možnosti, ki so na voljo, so pojasnjene v **uporabniškem priročniku**. Priporočamo, da v čarovniku za zahtevo ključa izberete »takojšnjo aktivacijo«. To bo samodejno obnovilo vaš licenčni ključ, ko bo potekel. Pogoji je dostop do interneta.

6.2. Minimalne sistemske zahteve

Programska oprema	Strojna oprema
Windows® 10 – 64-bitni	Intel® Core™ i3 tretje generacije ali enakovreden
Internet Explorer® 11 ali enakovreden	8 GB pomnilnika RAM
Pregledovalnik datotek PDF	Grafična kartica, združljiva z DirectX® 11.0 z 1 GB RAM
.NET Framework 4.6.1 (ali novejša različica)	15 GB praznega prostora na trdem disku
	Ločljivost 1280x1024

Opomba: Uporabniki računalnikov Mac® lahko namestijo MIS z uporabo pripomočka Boot Camp® v kombinaciji s podprtim operacijskim sistemom Windows.










6.3. Priporočene sistemske zahteve

Programska oprema	Strojna oprema
Windows® 10 – 64-bitni	Intel® Core™ i5/i7 tretje generacije ali enakovreden
Internet Explorer® 11 ali enakovreden	16 GB pomnilnika RAM
Pregledovalnik datotek PDF	Kartica AMD Radeon/NVIDIA® GeForce®, združljiva z DirectX® 11.0 z 2 GB RAM
.NET Framework 4.6.1 (ali novejša različica)	20 GB praznega prostora na trdem disku
	Ločljivost 1920x1080 ali več

Opomba: Veljajo lahko še druge zahteve. Pri delu z nabori podatkov, večjimi od 1 GB, mora biti sistem skladen s priporočenimi sistemskimi zahtevami. Napredna orodja za segmentacijo, kot sta Smart Expand in orodje za koronarno segmentacijo, zahtevajo priporočeno strojno opremo tudi za manjše nabore podatkov. Ko delate s podatki 4D ali s podatki več skladov, se količina potrebnega pomnilnika RAM povečuje skladno z uvozom več serij slik v projekt.

Priporočljivo je, da našo programsko opremo uporabljate s strojno opremo in/ali omrežjem, kjer so bili uvedeni varnostni ukrepi, vključno s protivirusno programsko opremo in požarnim zidom.


	Zakoniti proizvajalec
	Pozor: glejte navodila za uporabo in priloženo dokumentacijo
	Glejte tiskana navodila za uporabo ali navodila za uporabo v elektronski obliki
	Datum proizvodnje
	Koda serije
	Medicinski pripomoček
	Enolični identifikator pripomočka



Navodila za uporabo za Mimics Medical so na voljo v elektronski obliki v obliki PDF na povezavi www.materialise.com/electronic-instructions-for-use. Za tiskano različico lahko zaprosite po e-pošti na naslovu leaflet@materialise.be in poslali vam jo bomo v sedmih koledarskih dneh brez dodatnih stroškov.

7 Kontaktni podatki proizvajalca

Septembra 2020 izdelalo podjetje:



Materialise NV
Technologielaan 15
3001 Leuven, Belgija
Telefon: +32 16 39 66 11
<http://www.materialise.com>



Mimics Medical je izdelek z oznako CE

© 2020 – Materialise NV. Vse pravice pridržane.

Materialise, logotip Materialise in ime izdelka Mimics so blagovne znamke podjetja Materialise NV.